

全国大学英语四六级考试（CET）报名流程

一. 报名流程

- 1、登录全国大学英语四、六级考试（CET）报名网站：cet-bm.neea.edu.cn
推荐浏览器：火狐浏览器、谷歌浏览器、IE9+、360 浏览器（选择极速模式）
- 2、点击“进入报名”



- 3、输入邮箱或手机号、密码及验证码，点击“登录”：
（若没有账号点击“点击注册”，详见“流程二”。）



考生登录
LOGIN

账号：邮箱/手机 找回密码？

密码： 找回密码？

验证码：

没有通行证？点击注册

4、进入登录报名系统界面，点击“开始报名”：

在线客服 姓名：未设置 考次：2019年上半年CET考试 退出

全国大学英语四、六级考试报名网
CET4/CET6 Registration

欢迎登录CET考试报名系统

基本信息	
考次名称：	2019年上半年CET考试
报名状态：	未报名（或当前通行证账号非报名时账号）
残疾考生合理便利线下申请截止时间：	2019-04-25 17:00

COPYRIGHT：中华人民共和国教育部考试中心 / All RIGHTS RESERVED
京ICP备05031027

5、阅读并勾选报名协议，点击“同意”：

在线客服姓名: 未设置考次: 2019年上半年CET考试退出

全国大学英语四、六级考试报名网
CET4/CET6 Registration

报名协议 & 诚信承诺书

报名协议

1. 本报名网站的所有权归教育部考试中心所有, 考生必须完全同意本协议条款, 方可进行网上报名。

2. 考生本人已认真阅读并同意遵守本网站提供的报名流程及考生须知。

3. 考生本人保证报名时个人信息资料真实、正确, 并将对个人信息不真实或不正确而导致无法参加考试以及其它直接或间接的后果负责。

4. 考生本人理解并同意, 在报名过程中出现不可抗力所引起的无法正常报名的情况, 本网站不承担任何直接或间接的责任。

5. 考生本人理解并同意, 网上支付系统由支付平台所有并运营, 在付费过程中由于支付平台网上系统问题导致的任何异常情况, 本网站不承担任何直接或间接责任。

6. 考生本人理解并同意, 在报名成功后, 因本网站系统出现问题影响考生本人参加考试, 本网站可能提供的补偿仅限于帮助安排重新报名或全额退还报名费, 不承担任何其它连带责任。

7. 考生本人理解并同意, 考生最终参加考试的考点和时间以考生领取的准考证上注明的考点和时间为准。

8. 报名程序如有任何变化, 请以本网站公告为准。

9. 本报名网站所收集的考生个人信息数据仅用于全国大学英语四、六级考试报名, 考生同意教育部考试中心按考务流程获取、处理、存储本人信息数据。

10. 已阅读并理解全国大学英语四、六级考试的有关规定和纪律要求, 愿意在考试中自觉遵守这些规定, 保证按规定的程序和要求参加考试, 如有违反, 自愿按《国家教育考试违规处理办法》有关条款接受处理。

11. 遵守全国大学英语四、六级考试有关报名规定, 不弄虚作假, 不伪造、使用假证明、假证书。如有违反, 自愿按规定接受处理。

12. 服从考场工作人员和监考教师管理, 自觉遵守考试纪律, 考试诚实守信, 不违规, 不作弊。

诚信承诺书

本人自愿参加全国大学英语四、六级考试, 现郑重承诺:

一、本人已阅读并透彻地理解了全国大学英语四、六级考试的有关规定和纪律要求, 愿意在考试中自觉遵守这些规定, 保证按规定的程序和要求参加考试, 如有违反, 自愿按《国家教育考试违规处理办法》有关条款接受处理。

二、本人坚决遵守全国大学英语四、六级考试有关报名规定, 不弄虚作假, 不伪造、使用假证明、假证书。如有违反, 自愿按规定接受处理。

三、本人坚决服从考场工作人员和监考教师管理, 自觉遵守考试纪律, 考试诚实守信, 不违规, 不作弊。

四、本人报名时所提供的个人信息是真实、准确、完整的, 如因个人信息错误、失真、缺失造成不良后果, 责任由本人承担。

☐ * 我已阅读并接受遵守本网站报名协议及诚信承诺书

不同意

请勾选接受

COPYRIGHT: 中华人民共和国教育部考试中心 / All RIGHTS RESERVED
京ICP备05031027

6、进入资格信息查询界面, 输入三项必填项: 证件类型(不支持军官证)、证件号码、姓名, 点击“查询”:

在线客服姓名: 未设置考次: 2019年上半年CET考试退出

全国大学英语四、六级考试报名网
CET4/CET6 Registration

资格信息查询

* 证件类型:
- 请选择 -

* 证件号码:
请输入证件号码

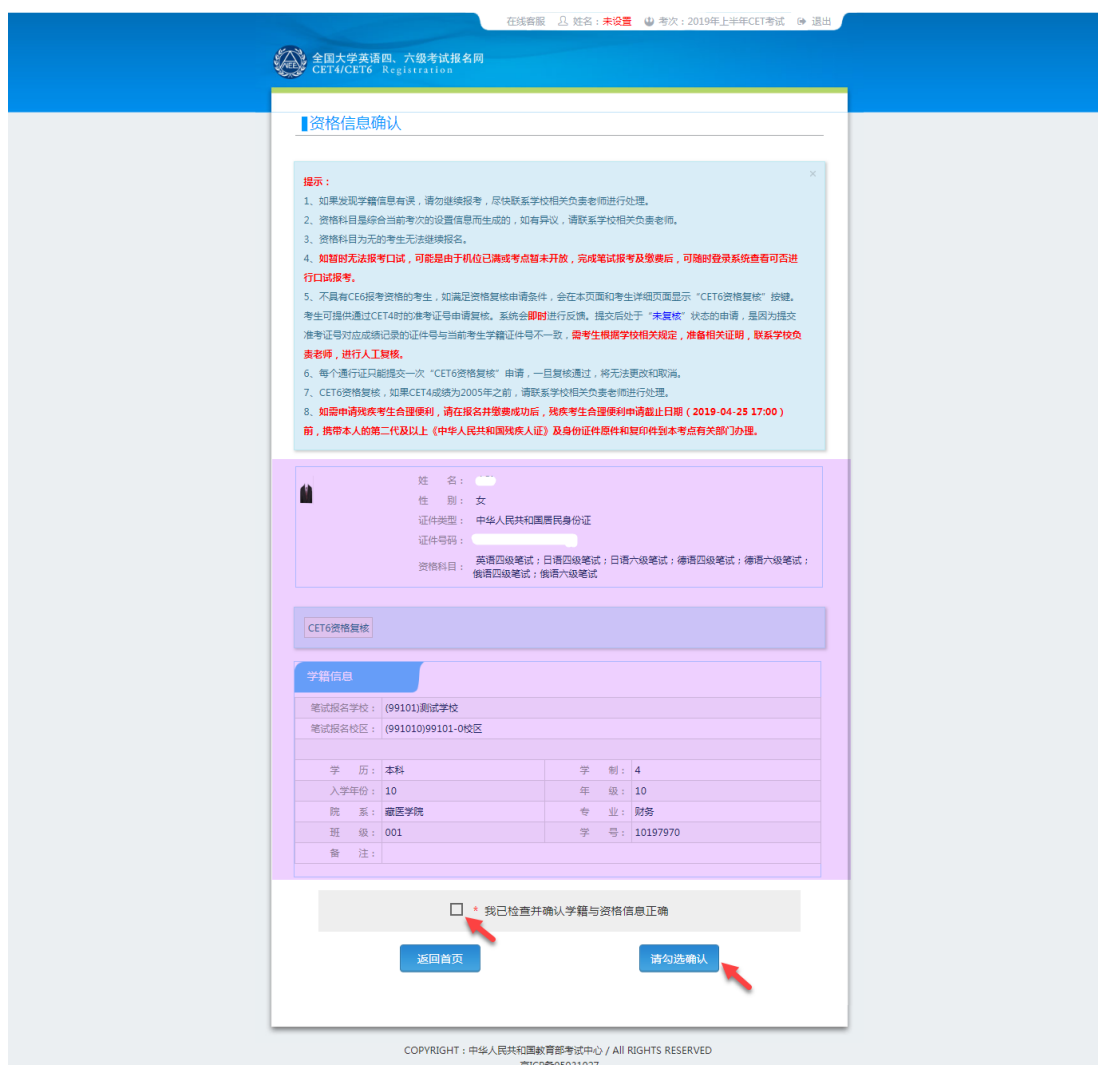
* 姓名:
请输入姓名

查 询

COPYRIGHT: 中华人民共和国教育部考试中心 / All RIGHTS RESERVED
京ICP备05031027



7、进入资格信息确认页面，确认学籍信息、资格信息正确：



8、若考生有通过 CET4 的证书 (425 分以上)、笔试报名校区开考 CET6、考生未被

姓名： 仝珍

性别： 女

证件类型： 中华人民共和国居民身份证

证件号码： 540125199102236540

资格科目： 英语四级笔试；日语四级笔试；日语六级笔试；德语四级笔试；德语六级笔试；俄语四级笔试；俄语六级笔试

The screenshot displays the 'New CET-6 Application' (新增CET6资格复核申请) window. At the top, a user profile is visible with a cartoon avatar and fields for name (王), gender (男), certificate type (护照), and certificate number (15...). Below this, a list of exam types is shown: 英语四六级考试, 日语四级考试, 日语六级考试, 英语四级考试, 英语六级考试, and 英语口试. The main form area contains fields for 'Name' (王), 'Certificate Type' (护照), 'Certificate Number' (15...), and 'Admission Number' (考生通过CET四级笔试成绩≥425的准考证号). A checkbox is checked, and a red asterisk indicates a confirmation message: '我确认提交复核的信息均为本人, 且准考证号已通过CET四级笔试成绩≥425'. At the bottom, there are two buttons: 'Save and Confirm' (保存并提交复核) and 'Cancel' (关闭). Annotations include a red arrow pointing to the 'Admission Number' field, a red arrow pointing to the checkbox, and a red arrow pointing to the 'Save and Confirm' button. A red box highlights the confirmation message. A red arrow also points to the 'Return' (返回) button at the bottom left of the page.

系统复核规则：

- 注意：

- 5 / 18

- ✧ 复核申请链接存在于《资格信息确认》页面和《报名信息》页面，考生可以在这两个页面申请或查看复核结果。
- ✧ 提交复核申请成功但非通过状态的考生可随时登录同通行证账号，在对应页面再次点击“CET6 资格复核”查看复核状态。

11、 《资格信息确认》页面，保存报名信息：

如果未到“考生网上报名开始时间”，考生只能到达此页面，不能继续。此时，学籍信息和通行证尚未进行绑定，同一个通行证账号可以替多个考生查询学籍资格信息。

12、 如果在考生“网上报名时间”内，检查学籍信息与资格信息无误后，勾选确认，点击“保存并继续”：

提示“保存成功”：

此时会将当前确认的考生报名信息与当前通行证账号绑定。

注意：

- ✧ 保存成功后，学籍库信息的修改将无法影响到已保存的报名信息，保存前请务必确认自己信息正确！
- ✧ 一个通行证账号只能绑定一个考生的报名信息；一个考生的报名信息只能绑定到一个通行证账号。
- ✧ 如果保存 24 小时后，报名信息下无任何科目，系统将会自动将报名信息删除，到时需要重新验证学籍进行报考。

13、 进入笔试报名界面，一旦通过学籍、资格验证后，页面上方姓名就绑定为该学籍考生。

阅读报考须知及省通告

选择笔试科目：

注：同级别科目仅能报考一科。如英语四级与日语四级无法同时报考。

在线客服姓名: 2019年上半年CET考试退出

全国大学英语四、六级考试报名网
CET4/CET6 Registration

笔试科目报考

笔试科目报考须知：

笔试科目可报考要求考生具有科目报考资格、科目考试日期非空、校区在报名时间、有剩余容量、费用已设置且大于0。

笔试报考科目不能为空。如为空，考生报名信息在一定时间后会被系统删除。

CET如果已报考了同级别口语，笔试报考不可取消。

英语和小语种同级别笔试科目只能报考一科。

已报未支付科目在12小时后会被系统删除。在报名时间内可以取消未支付科目报考，但不能取消所有笔试科目报考。如符合报考要求的未支付科目不能取消，请联系学校老师确认是否被集体缴费锁定。

已支付科目不可取消报考，具体编排信息可到考生详细页面查看。笔试准考证打印时间在首页，准考证下载链接可以在打印准考证时在考生详细页面显示。

笔试报考科目的具体考试时间、考试地点以准考证为准。

学校通告

(99101)测试学校

学校管理员

英语笔试

科目	费用(元)	报名学校	报名校区	剩余容量	报名时间
<input type="checkbox"/> (1) 英语四级笔试	0.01	(99101)测试学校	(991010/99101-0校区	有	2019-03-01 09:00

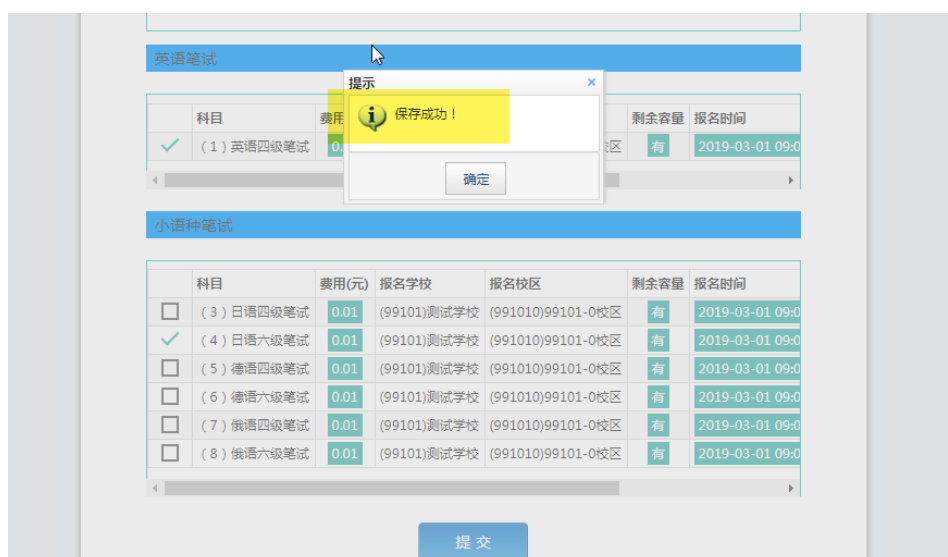
小语种笔试

科目	费用(元)	报名学校	报名校区	剩余容量	报名时间
<input type="checkbox"/> (3) 日语四级笔试	0.01	(99101)测试学校	(991010/99101-0校区	有	2019-03-01 09:00
<input checked="" type="checkbox"/> (4) 日语六级笔试	0.01	(99101)测试学校	(991010/99101-0校区	有	2019-03-01 09:00
<input type="checkbox"/> (5) 德语四级笔试	0.01	(99101)测试学校	(991010/99101-0校区	有	2019-03-01 09:00
<input type="checkbox"/> (6) 德语六级笔试	0.01	(99101)测试学校	(991010/99101-0校区	有	2019-03-01 09:00
<input type="checkbox"/> (7) 俄语四级笔试	0.01	(99101)测试学校	(991010/99101-0校区	有	2019-03-01 09:00
<input type="checkbox"/> (8) 俄语六级笔试	0.01	(99101)测试学校	(991010/99101-0校区	有	2019-03-01 09:00

提交

COPYRIGHT : 中华人民共和国教育部考试中心 / All RIGHTS RESERVED
京ICP备05031027

7 / 18



- 14、 进入报名信息界面：
- 可看到报名流程的进度：已完成笔试报考，可直接在下方进行缴费。
- 也可在页面中间部分继续选择“口试报考”；
- 或“CET6 资格复核”：



报名信息

警告:

你报考未支付科目 **(1) 英语四级笔试** 在 **2019-03-05 21:17** 后随时会被系统删除, 请尽快完成缴费!

你报考未支付科目 **(4) 日语六级笔试** 在 **2019-03-05 21:17** 后随时会被系统删除, 请尽快完成缴费!

报考科目全部因超时被删除后, 你的 **报名信息** 将在 **2019-03-05 21:13** 后随时会被系统删除!

提示:

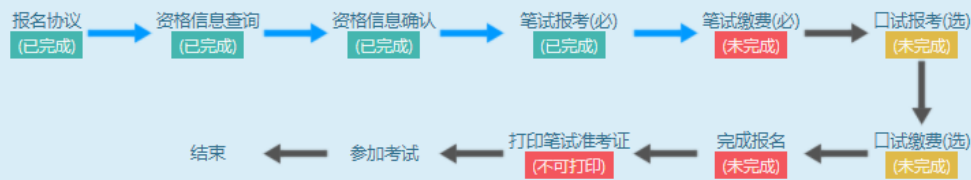
- 1、必须先完成笔试科目的报考, 才可以报考同级别口语。
- 2、可以只报考笔试, 但不可以只报考口语。
- 3、如暂时无法报考口语, 可能是由于机位已满或考点暂未开放, 完成笔试报考及缴费后, 可随时登录系统查看可否进行口语报考。
- 4、不同科目可分多次报考、支付。只有支付成功的科目才算报名完成。
- 5、**缴费成功后**, 需要返回报名系统, 确认支付科目的支付状态为 **“已支付”**, 只有支付状态为 **“已支付”** 才表示该科目**报名成功**, 如果支付状态为 **“未支付”**, 请点击页面中 **“更新”** 按钮, 进行更新操作!
- 6、**所有已报考科目如果12小时内未支付, 将会被系统自动删除**, 报考完毕请尽快完成支付。
- 7、如果报考科目为空, 报名信息会被系统自动删除。
- 8、准考证打印方式分为考生自行打印、学校统一打印两种, 以科目考试学校设置为准。
- 9、如需申请残疾考生合理便利, 请在报名并缴费成功后, 残疾考生合理便利申请截止日期 (**2019-04-25 17:00**) 前, 携带本人的第二代及以上《中华人民共和国残疾人证》及身份证件原件和复印件到本考点有关部门办理。



姓 名:
性 别: 女
证件类型: 中华人民共和国居民身份证
证件号码:

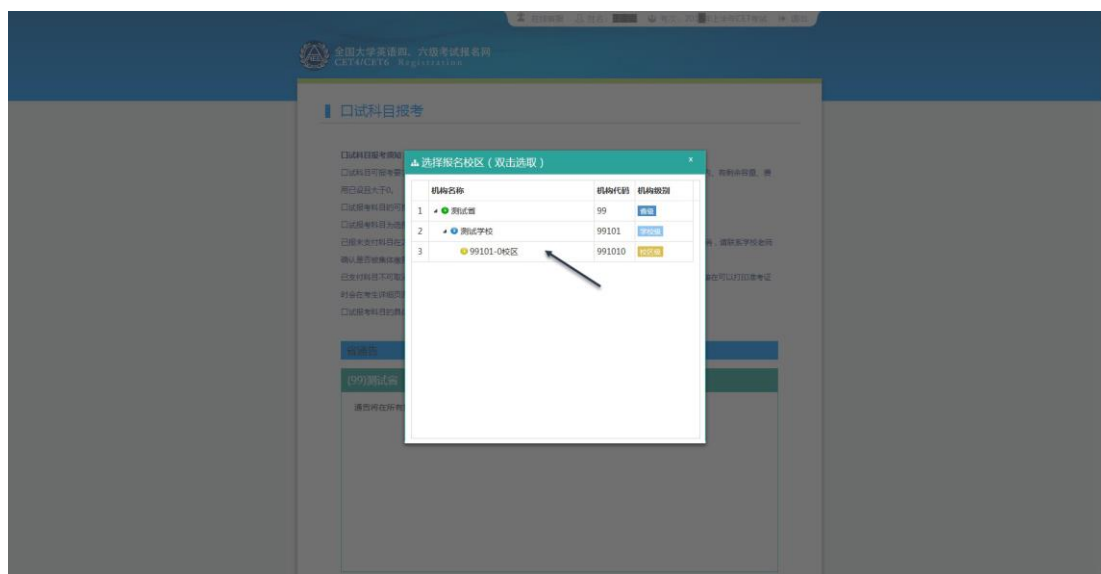
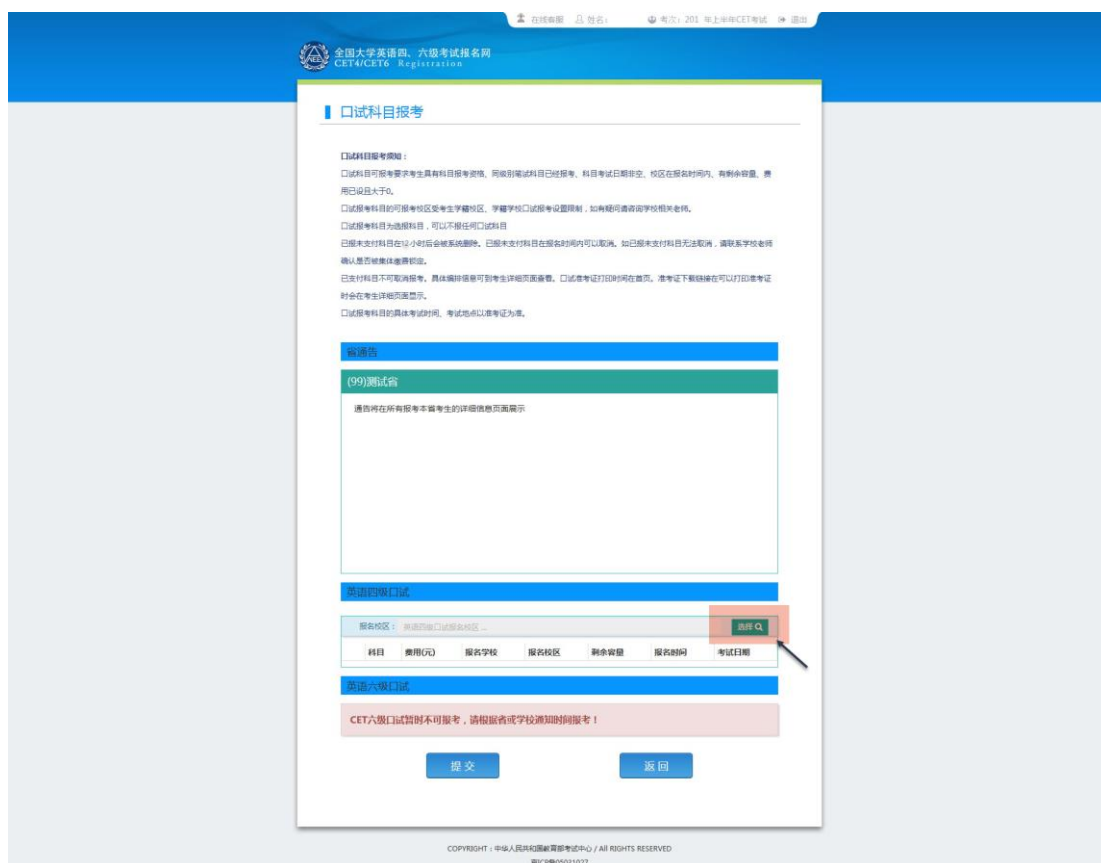
笔试报名学校校区: (99101)测试学校 — (991010)99101-0校区

报名流程:



存在未支付笔试科目, 请通过“支付缴费”进行支付。

[返回首页](#)[CET6资格复核](#)[笔试报考](#)[纸质成绩单](#)[口语报考](#)



注意:

- ✧ 如笔试报名校区不允许报考外校口语，此处“选择”按钮会不显示，自动选定笔试报名校区、加载学校通告。
- ✧ “选择报名校区”列表加载当前时间可报考的校区。有些省份的部分口试报名校区可能对外开放时间较晚，考生可关注学校相关通知，在其开放后报考。
- ✧ 选定报名校区后，页面会自动加载其科目信息、学校通告。
- ✧ 若科目剩余容量显示颜色为绿色，说明考位有设定容量一半以上；若为黄色，说明考位有设定容量一半以下；若为红色的“无”，说明已报满，无法勾选，此时可选择其他校区。

✧ 只有显示无红色的科目才可以勾选。

16、 勾选科目，点击“提交”：

英语四、六级考试

报考地区: (991010)99101-090区

科目	费用(元)	报考学校	报考地区	剩余名额	报名时间
<input type="checkbox"/> (F) 英语四、六级口试	25	(99101)测试学校	(991010)99101-090区	0	2018-05-08 00:00 至 2018-08-31

(99101)测试学校

一、考试注意事项:

- 考生须提前半小时到达考场,四级上午8:30,六级下午14:30,持“准考证、身份证、学生证”三证排队依次进入考场;
- 考生进入考场要接受金属探测器的检测,不得携带任何违禁通讯设备入场,如移动电话、无线耳机等。考试期间一经发现考生随身携带,一律取消考试资格,并按作弊处理;
- 考生入场时只能携带考试必需文具用品,如黑色签字笔、2B铅笔、橡皮。禁止携带任何书籍、笔记、资料以及计算器。如有携带,则必须放到指定位置;考生须听从配合监考人员做好入场检查工作。如拒不配合,监考人员有权阻止考生进入考场参加考试,由此造成的一切后果,由考生本人负责;
- 在听力考试期间,禁止佩戴耳机答题。考试过程中,考生不得中途离场。

二、特别提示:11

- 无学生证的考生,考前可到一卡通中心重新进行补办。学生证上的个人信息和照片如已模糊不清,将被视为无效证件,考生应重新办理新的证件参加考试;
- 无身份证或因病等特殊原因不能及时补办证件的考生,可持准考证到所在学院开具CET专用证明,考试当天不予办理;

英语六、六级口试

CET六、六级口试暂时不可报考,请根据省或学校通知时间报考!

提交 返回

COPYRIGHT: 中华人民共和国教育部考试中心 / ALL RIGHTS RESERVED
新CIP第05031027

英语四、六级考试

报考地区: (991010)99101-090区

科目	费用(元)	报考学校	报考地区	剩余名额	报名时间
<input checked="" type="checkbox"/> (F) 英语四、六级口试	25	(99101)测试学校	(991010)99101-090区	0	2018-05-08 00:00 至 2018-08-31

(99101)测试学校

一、考试注意事项:

- 考生须提前半小时到达考场,四级上午8:30,六级下午14:30,持“准考证、身份证、学生证”三证排队依次进入考场;
- 考生进入考场要接受金属探测器的检测,不得携带任何违禁通讯设备入场,如移动电话、无线耳机等。考试期间一经发现考生随身携带,一律取消考试资格,并按作弊处理;
- 考生入场时只能携带考试必需文具用品,如黑色签字笔、2B铅笔、橡皮。禁止携带任何书籍、笔记、资料以及计算器。如有携带,则必须放到指定位置;考生须听从配合监考人员做好入场检查工作。如拒不配合,监考人员有权阻止考生进入考场参加考试,由此造成的一切后果,由考生本人负责;
- 在听力考试期间,禁止佩戴耳机答题。考试过程中,考生不得中途离场。

二、特别提示:11

- 无学生证的考生,考前可到一卡通中心重新进行补办。学生证上的个人信息和照片如已模糊不清,将被视为无效证件,考生应重新办理新的证件参加考试;
- 无身份证或因病等特殊原因不能及时补办证件的考生,可持准考证到所在学院开具CET专用证明,考试当天不予办理;

英语六、六级口试

CET六、六级口试暂时不可报考,请根据省或学校通知时间报考!

提交 返回

COPYRIGHT: 中华人民共和国教育部考试中心 / ALL RIGHTS RESERVED
新CIP第05031027

17、 查看报名信息，口试已完成报考

18、 点击“纸质成绩报告单”

在线客服 姓名: 张三 考次: 2021年上半年CET考试 退出

全国大学英语四、六级考试报名网
CET4/CET6 Registration

报名信息



姓 名: 张三
 性 别: 男
 证件类型: 护照
 证件号码: 110108190804271219
 笔试报名学校校区: (99101)测试学校 — (991010)99101-0校区

报名流程:

```

      报名协议 (已完成) → 资格信息查询 (已完成) → 资格信息确认 (已完成) → 笔试报考(必) (已完成) → 笔试缴费(必) (未完成) → □试报考(选) (未完成)
                                                                                                     ↓
                                                                                                     □试缴费(选) (未完成)
                                                                                                     ↓
      完成报名 (未完成) → 打印准考证 (不可打印) → 参加考试 → 结束
    
```

存在未支付笔试科目, 请通过“支付缴费”进行支付。

[返回首页](#)
[CET6资格复核](#)
[笔试报考](#)
[纸质成绩报告单](#)
[□试报考](#)

笔试报考科目信息								
					支付状态: 全未支付 未支付: ¥0.02			
#	科目	费用(元)	支付状态	编排状态	科目报考方式	报名学校	报名校区	考试学校
1	(1) 英语四级笔试	0.01	未支付	未编排	考生注册	(99101)测试学校	(991010)99101-0校区	(准考证打印)
2	(4) 日语六级笔试	0.01	未支付	未编排	考生注册	(99101)测试学校	(991010)99101-0校区	(准考证打印)
<div> 纸质成绩报告单 支付 支付遇到问题? 更新 </div>								

19、 阅读提示后, 对应报考科目选择对应成绩报告单/小语种证书的形式, 并保存:

纸质成绩单/证书申请

提示:

1. 成绩发布25个工作日后, 考生可登录www.neea.edu.cn查询并下载所报科目的电子成绩单/证书, 符合取证条件均可获得电子成绩单/证书。

2. 选择需要纸质成绩单/证书的考生, 请按所在学校规定领取纸质成绩单/证书, 同时获得电子成绩单/证书。纸质成绩单/证书申请不需费用。

3. 选择不需要纸质成绩单/证书的考生, 本次考试将不再发放纸质成绩单/证书。

4. 在成绩发布后10个工作日内, 考生可再次登录系统修改该选项。

英语四级成绩单: *

纸质

电子

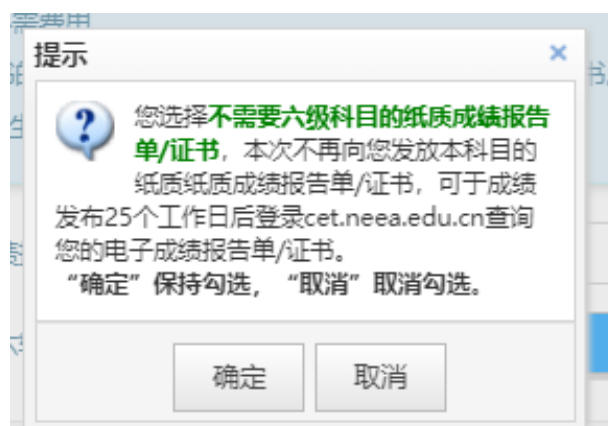
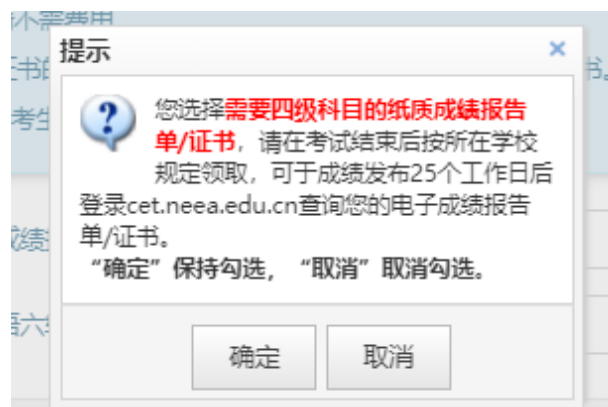
日语六级证书: *

纸质

电子

保存

关闭



四级成绩单/证书:	纸质	六级成绩单/证书:	电子
-----------	----	-----------	----

笔试报考科目信息

支付状态: 全未支付

未支付: ¥0.02

#	科目	费用(元)	支付状态	编排状态	科目报考方式	报名学校	报名校区	考试学校
1	(1) 英语四级笔试	0.01	未支付	未编排	考生注册	(99101)测试学校	(991010)99101-0校区	(准考证打印)
2	(4) 日语六级笔试	0.01	未支付	未编排	考生注册	(99101)测试学校	(991010)99101-0校区	(准考证打印)

纸质成绩报告单

支付

支付遇到问题?

更新

20、 报名截止后暂无法更改选择,可于成绩发布后 10 个工作日内再次登录 CET 报名网站 (cet-bm.neea.edu.cn) 个人报名信息页面修改此项。

21、 在页面下方查看笔试及口试科目信息,无误后点击“支付”:

笔试报考科目信息

支付状态: 全未支付

未支付: ¥30

#	科目	费用(元)	支付状态	编排状态	科目报考方式	报名学校	报名校区	考试学校
1	(1) 英语四级笔试	30	未支付	未编排	考生注册	(99101)测试学校	(991010)99101-0校区	(准考证打印)

纸质成绩报告单

支付

更新

口试报考科目信息

支付状态: 全未支付

未支付: ¥30

#	科目	费用(元)	支付状态	编排状态	科目报考方式	报名学校	报名校区	考试学校
1	(F) 英语四级口试	30	未支付	未编排	考生注册	(99101)测试学校	(991010)99101-0校区	(准考证打印)

纸质成绩报告单

支付

更新

22、 所有已报考科目须在 24 小时内完成支付,否则将被系统自动删除,请考生选择完科目后尽快完成支付。

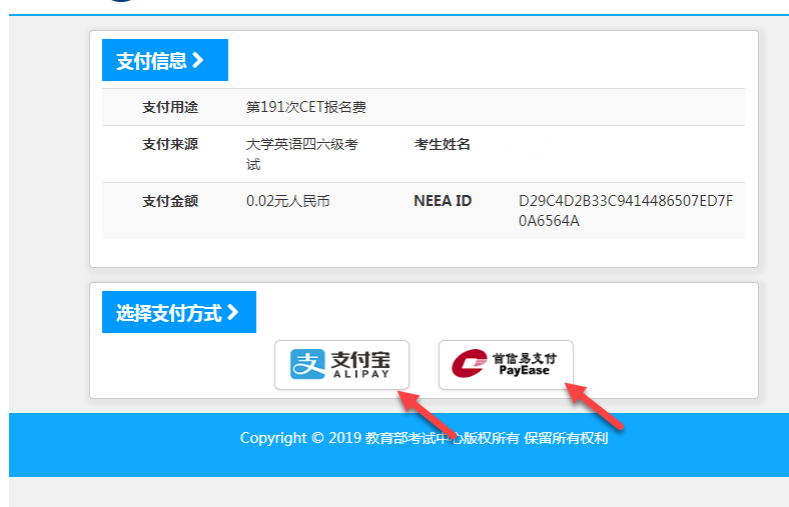
23、 页面提示确认报考信息,点击“去支付”,再次提示确认报考信息,点击“确定”:



24、 页面跳转至支付平台，选择支付方式：



教育部考试中心网上支付平台



25、 选择“支付宝”，点击“确定”，页面跳转至支付宝网站进行支付。



若选择“首信易支付”，选择“支付银行”，点击“确定”，页面跳转至银行界面进行支付。





26、 再次登录报名网站后，报名系统首页将会显示：



27、 有未报考科目或未支付的考生须点击“查看报名信息”，再次进入报名信息页面选择。